

【秋のふくしまエールウォーク】 ～アプリ登録手順書～

(公財) 福島市スポーツ振興公社

登録の流れ

アプリを使用するには、「Sports NET ID」の取得（RUNNET の会員 ID・パスワードでも可）でログインする必要があります。そのため、以下の手順を踏む必要があります。

1. 「Google Fit」アプリ、「スポーツタウンウォーカー」アプリをダウンロードする
歩数等の情報をスポーツタウンアプリで入手するためにダウンロードします。すでにダウンロードしている方はこの手順は不要です。
2. メールアドレスを登録する Sports NET ID の会員登録をするために、まずはメールアドレスを登録します。メールアドレスを登録したら、そこへ会員登録するサイトの URL が届くので、そこから会員登録を行います。
3. 会員登録をする Sports NET ID を取得するために会員登録を行います。（Sports NET ID を取得すると、(株)アールビーズで運営するスポーツ系サイトにおいて、大会にエントリーしたり、スポーツグッズのショッピングする等が可能です。詳細は、(株)アールビーズホームページをご確認ください。）
4. アプリを設定する Sports NET ID を取得したら、スポーツタウンウォーカーアプリへログインし、参加申し込み完了です。

目次

1. アプリをダウンロードする	P3～4
2. メールアドレスを登録する	P5～6
3. 会員登録をする	P7～10
4. アプリを設定する	P11～12
5. 秋のふくしまエールウォークに参加する	P13～16
6. 歩数が反映されない場合	P17～18

1-1 アプリをダウンロードする



①「スポーツタウンウォーカー」アプリをダウンロードする。（上記はアプリのQRコード）



②アプリを起動すると、「ヘルスケア」との連携を求められるので、すべて許可する。



③アプリ利用規約、プライバシーポリシーを確認し、「利用を開始する」を押す。

1-2 アプリをダウンロードする



④画面内容を確認し、「次へ」を押す。

2-1 メールアドレスを登録する

すでにSports NET ID もしくはRUNNETに会員登録をしている方は、IDかメールアドレス、パスワードを入力し「ログイン」

①アプリを起動したら、「新規登録」を押す。

②メールアドレスを入力する（確認用にも）。

③利用規約を読み、「利用規約に同意する」に☑を入れ、「次へ」を押す。

Sports WALK

Sports net IDと連動したイベントのエントリー、ポイントデータの連携にはID連携が必要です

Sports net IDとは

Sports net IDまたはメールアドレス

パスワード

ログイン

Sports net ID/メールアドレスまたはパスワードを忘れた方はこちら

新規登録

21:05 61%

アカウントを使わず、メールアドレス会員登録します。

メールアドレス確認

メールアドレス登録完了

登録情報確認

会員登録完了

メールアドレスを入力してください（半角英数字）

（確認用 再入力）

「メールアドレスが登録されている」と表示される方はこちら

■ 利用規約の確認

会員利用規約をよくお読みください。

■ 利用規約

株式会社アールビーズ(以下「当社」)が所有および運営するウェブサイト(以下「本サイト」)の各種サービスを利用されるにあたっては、総合利用規約・会員登録規約および各サービスの利用規約をよくお読みください。利用者が本サイトへアクセスし、本サイトのサービスを利用、閲覧する場合、規約内容に同意し、関連する法令に従うことになります。当社は規約改定を適宜行います。改定の際、利用者に個別に通知することはありません。

☐ 利用規約に同意しない

☒ 利用規約に同意する

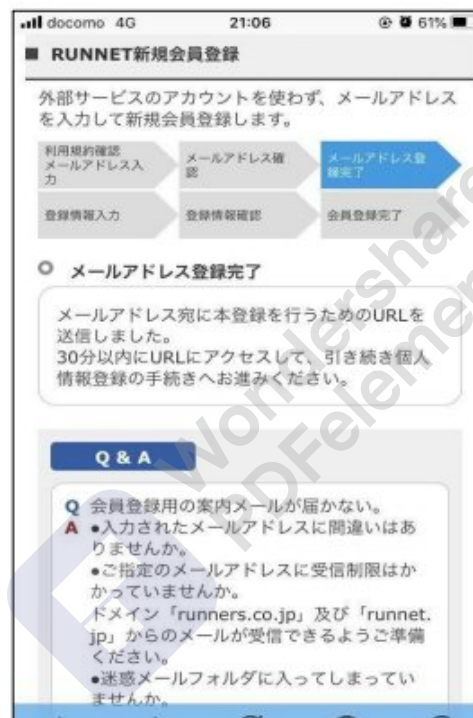
利用規約にご同意いただける場合は、次へお進み下さい。

次へ

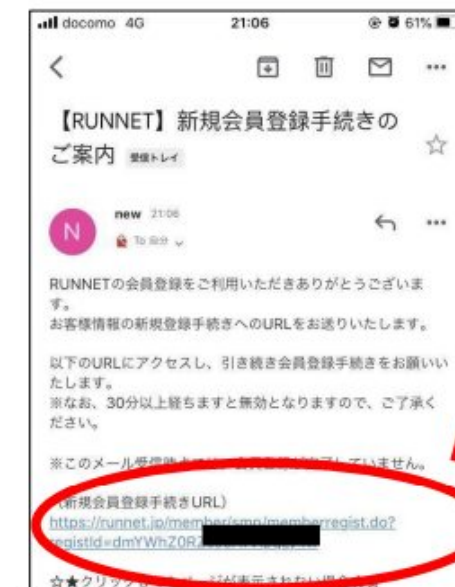
2-2 メールアドレスを登録する



④メールアドレスが
あれば、「登録する」
を押す。



⑤登録完了画面が表示
されたら、いったんア
プリを閉じ、登録した
メールを確認する。



⑥登録したメールアド
レスに左のようなメー
ルが届く。引き続き会
員登録を行うので、記
載のURLを押し、登録
ページへ進む。

3-1 会員登録をする

①このような画面が表示される。Sports NET IDのIDとパスワードになるので、好きなIDとパスワードを設定する。

②引き続き、赤い「*」のついている個所を入力する。

3-2 会員登録をする

【重要】

※お名前/生年月日/性別は登録後のおまかせで変更できませんのでご注意ください。

2 詳細情報の入力

大会エントリー、ショップ、定期購読をご利用される方は、住所、自宅電話番号の登録が必須です。

入力する

3 入力内容の確認

入力いただいた内容をご確認ください。

RUNET等のサイトで使用するニックネームです。イベントで使うニックネームは 後ほどアプリで登録します。

詳細情報の入力

大会エントリー、ショップ、定期購読をご利用される方は、住所、自宅電話番号の登録が必須です。

入力する

ご自宅連絡先をご入力ください。

（※）大会エントリー、ショップ、定期購読をご利用される場合は、登録が必須の項目です。）

郵便番号（*）

住所（*）

※郵便番号を入力の上、このボタンを押すと住所の一部が自動入力されます。郵便番号が不明な場合はこちら

※日本国内住所を登録してください。（Must have Japanese address）

都道府県

市区町村郡

以降の住所

※日中連絡がとれる携帯電話番号はなるべく登録してください。

会社・団体などの所属の連絡先をご入力ください。

会社・団体名

会社名: company name

郵便番号

住所（*）

※郵便番号を入力の上、このボタンを押すと住所の一部が自動入力されます。郵便番号が不明な場合はこちら

※日本国内住所を登録してください。（Must have Japanese address）

都道府県

市区町村郡

以降の住所

アパート・マンション名、部屋番号、棟号

その他の情報をご入力ください。

③ **【参加特典獲得のため必須】**

詳細情報の入力で「入力する」を押し、住所や氏名等を登録する。

こちらの入力がないと、秋のふくしまエールウォーク参加特典がうけとれません。

④ 秋のふくしまエールウォーク参加特典獲得のため、入力必須
引き続き、赤い「*」のついている個所を入力する。
一番右の画像の、会社情報等は任意。

3-3 会員登録をする

その他の情報をご入力ください。

ニックネーム
(全角/半角英数字12文字以内)
※RUNNETの「大会レポート」や「コミュニケーション」などのコンテンツ利用時に表示されます。

陸連登録陸協名
所属していない ▼

陸連登録番号

陸連登録団体名
※個人で登録の方、不明な方は所属陸協名を入力ください。

JAAF ID

希望メルマガ

- ☒ RUNNET news (HTML形式)
- ☒ 大会予定一覧 (HTML形式)
- ☒ RUNNET SHOP (HTML/TXT形式)
- ☒ トレイルラン通信 (HTML/TXT形式)
- ☒ ファンライドメルマガ (HTML形式)
- ☒ モシコム通信【イベントニュース】 (HTML形式)
- ☒ 走るうにっぽんニュース (HTML/TXT形式)
- ☒ RUNTESオートメール【フル・ハーフ締め切り前通知】 (HTML/TXT形式)

RUNTESオートメール【フル・ハーフ締め切り前通知】 (HTML/TXT形式)

RUNNETからのお知らせ
☐ 希望する (HTML/TXT形式)
☒ 希望しない

エントリー済み大会からのお知らせ
☐ 希望する (TXT形式)
☒ 希望しない
※次回以降の開催案内や大会写真(ランフォト)公開など、エントリー済み大会に関する情報をお届けします。

3 入力内容の確認

入力した内容をご確認ください

確認する

⑤この部分も任意。メルマガも、必要な場合は☒を外してもかまいません。

RUNNET等のサイトで使用するニックネームで、オクトーバー・ラン&ウォークで使うニックネームではありません。イベントで使うニックネームは後でアプリで登録します。

⑥最後まで入力を終わったら「確認する」を押す。

⑦登録した情報があるか確認する。

個人情報確認

お名前

お名前(フリガナ)

生年月日

性別

ご自宅連絡先の確認

郵便番号

ご住所

自宅電話番号

連絡先電話番号

携帯電話番号

会社・団体などの所属の連絡先の確認

会社・団体名

「会社・団体」郵便番号

3-4 会員登録をする

docomo 4G 21:14 59%

runnet.jp

RUNNET SHOP (HTML/TXT形式)
トレイルラン通信 (HTML/TXT形式)
ファンライドメルマガ (HTML形式)
モシコム通信【イベントニュース】 (HTML形式)
走るうにっばんニュース (HTML/TXT形式)
RUNTESオートメール【フル・ハーフ締め切り前通知】 (HTML/TXT形式)

RUNNETからのお知らせ (HTML/TXT形式)
希望する (HTML/TXT形式)

エントリー済み大会からのお知らせ (TXT形式)
希望する (TXT形式)

その他の確認

秘密の質問 母親の旧姓は？
秘密の回答

内容を確認し、よろしければ「登録する」ボタンをクリックしてください。
ご入力いただいたメールアドレスに会員登録完了メールが送信されます。

① 大会エントリー、ショップ、定期購読をご利用される方は、住所、自宅電話番号の登録が必須です。

修正する 登録する

ID会員規約 プライバシーポリシー お問い合わせ

⑧情報があっていれば、「登録する」を押す。

docomo 4G 21:14 59%

runnet.jp

ファンライドメルマガ (HTML形式)
モシコム通信【イベントニュース】 (HTML形式)
走るうにっばんニュース (HTML/TXT形式)
RUNTESオートメール【フル・ハーフ締め切り前通知】 (HTML/TXT形式)

RUNNETからのお知らせ (HTML/TXT形式)
希望する (HTML/TXT形式)

エントリー済み大会からのお知らせ (TXT形式)
希望する (TXT形式)

【注意】
住所、自宅電話番号はRUNNETの各種サービス（大会エントリー、ショップ、定期購読など）利用時に必要な情報となります。登録することをお勧めいたしますが、後日追加登録することも可能です。

OK キャンセル

ご入力いただいたメールアドレスに会員登録完了メールが送信されます。

① 大会エントリー、ショップ、定期購読をご利用される方は、住所、自宅電話番号の登録が必須です。

⑨もしこの画面が出たら、登録しているので、「OK」を押す。
その後、このページは閉じ、登録したメールを開く。
※今回詳細情報を登録しなくても、RUNNET等のサイトでログインし、そこから会員情報を変更する形で後で登録することも可能。

docomo 4G 21:15 58%

[RUNNET] 新規会員登録手続き完了のお知らせ

new 21:14

RUNNETの会員登録をご利用いただきありがとうございます。
会員登録が完了しましたのでお知らせいたします。

ユーザーID [REDACTED]
パスワード: [REDACTED]

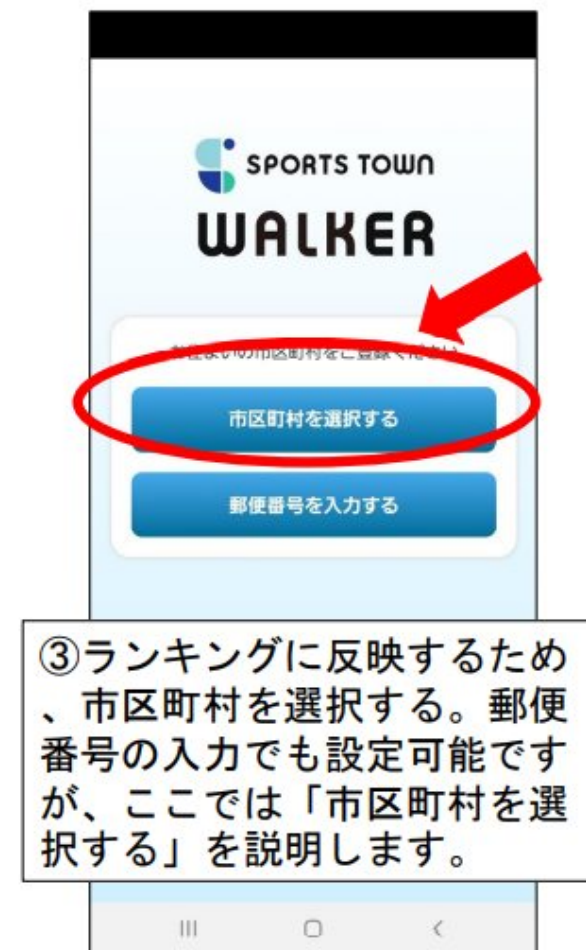
今後RUNNETのサービスをご利用いただく際は、ご登録いただきましたユーザーID
パスワードをご利用ください。

RUNNETへのログインはこちら
⇒ <http://runnet.jp/>

※パスワードを忘れた場合は「ユーザーIDまたはメールアドレス/パスワードを忘れた方」
をご利用ください。
⇒ <https://runnet.jp/reminderaction.do>

⑩登録したメールアドレスに会員登録手続き完了のメールが届いたら、会員登録は完了。メールを閉じ、スポーツタウンウォーカーをもう一度起動する。

4-1 アプリを登録する



4-2 アプリを登録する



アプリ内で自分のランキングを確認するため、性別や生年月日等を登録する。左上の設定マークを押す。

「年月日」「性別」を押すと、右2つのような画面が出るので、それぞれ設定する。

5-1 秋のふくしまエールウォークに参加する



イベントを探すから
参加したいコースを選択
する。

5-2 Aコースに参加する場合

A 福島行進・荒川エールコース



参加するを選択

5—3 Bコースに参加する場合

B 信夫山健脚コース



参加するを選択

5-4 Cコースに参加する場合

C 日常生活エールコース



参加するを選択

参考 1-1 歩数が反映されない場合



参考1-2 歩数が反映されない場合



④「スポーツタウンWALKER」を押す。



⑤「ウォーキング+ランニングの距離」「歩数」を許可にする。